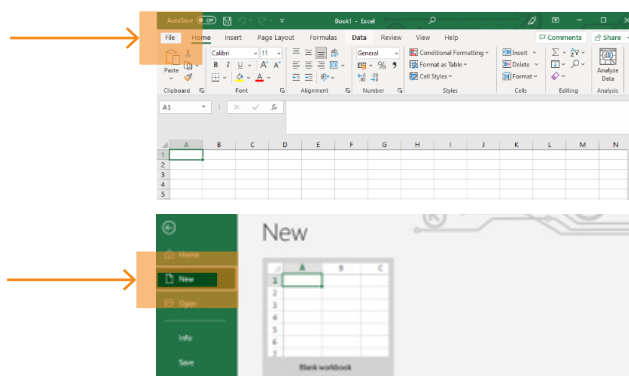


Nagy rendelés egyszerre történő feladásához használja a „csv fájl feltöltése” funkciót.

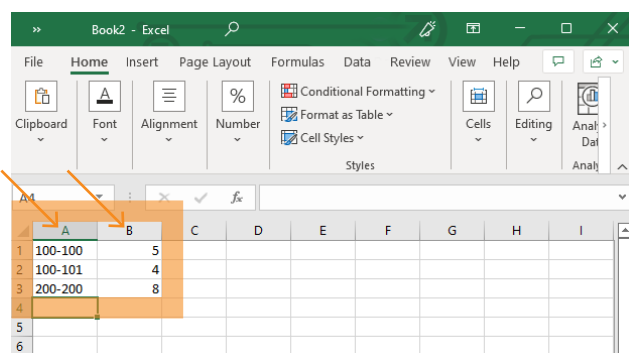
1. Nyisson meg egy táblázatkezelő programot, pl. MS Excel



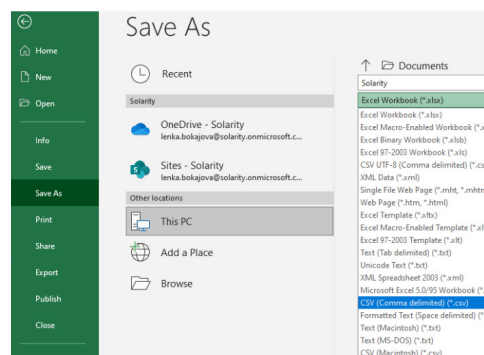
2. Nyisson egy új fájlt



3. Az első oszlopba írja be a **termék kódját** (pl. 123-456), a másodikba pedig a **kívánt mennyiséget**.



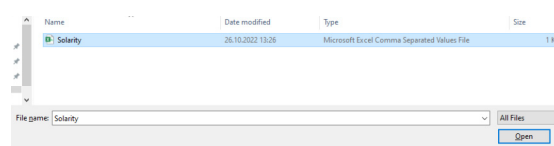
4. Mentse el az új fájlt **.csv** formátumban a számítógépére



5. A kosár tartalmát tartalmazó oldal tetején kattintson a „**csv fájl feltöltése**” lehetőségre



6. Válassza ki a létrehozott **.csv** fájlt



7. Adja a kosárhoz

MEGRENDÉLÉS HOZZÁADÁSA A KOSÁRHOZ