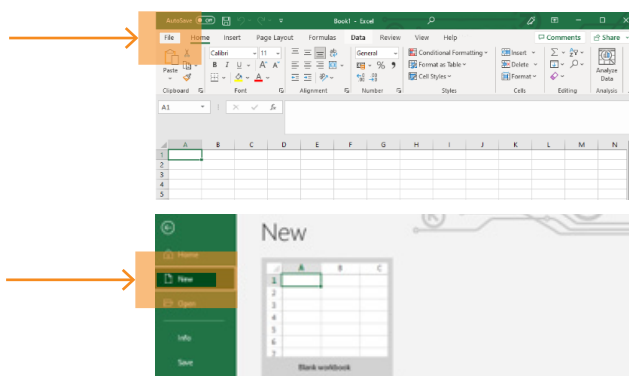


## Для одночасного введення більшої кількості позицій можна скористатися функцією завантаження файлу .csv

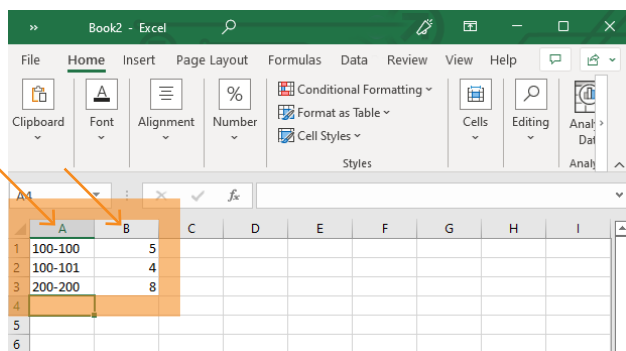
1. Відкрийте програму для роботи з електронними таблицями, наприклад MS Excel



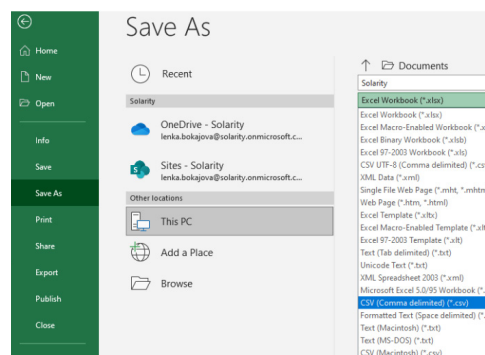
2. Відкрийте новий файл



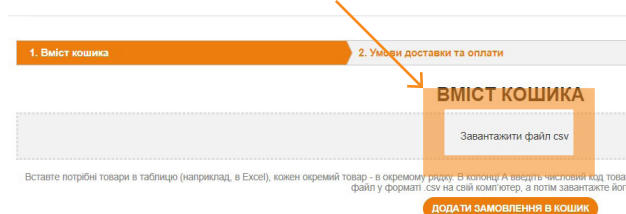
3. У першому стовпчику **введіть код товару** (наприклад, 123-456), у другому - **необхідну кількість**



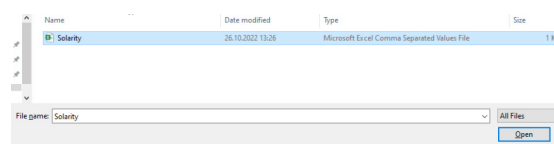
4. Збережіть новий файл у форматі **.csv** на своєму комп'ютері



5. У верхній частині сторінки з вмістом вашого кошика натисніть **Завантажити файл .csv**



6. Виберіть створений **файл .csv**



7. Додайте в кошик

ДОДАТИ ЗАМОВЛЕННЯ В КОШИК