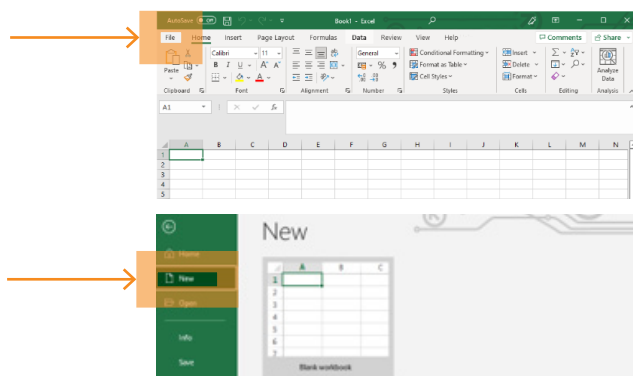


Pour saisir un plus grand nombre d'éléments en une seule fois, vous pouvez utiliser la fonction de téléchargement d'un fichier .csv.

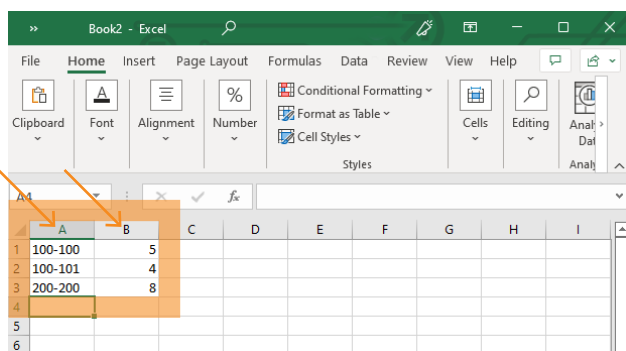
1. Ouvrez un programme de feuille de calcul, par exemple MS Excel.



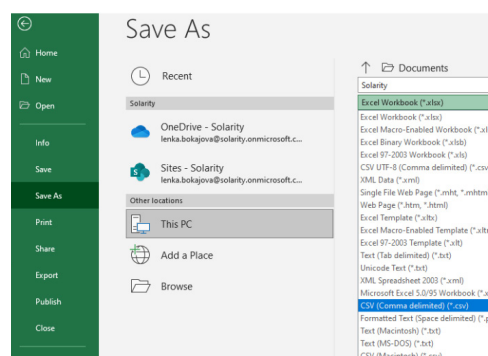
2. Ouvrir un nouveau fichier



3. Dans la première colonne, saisissez **le code du produit** (par exemple 123-456), dans la seconde **la quantité requise**.



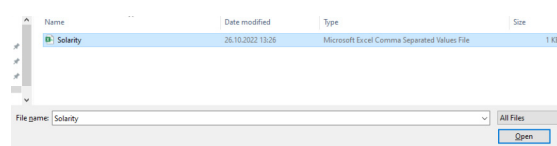
4. Enregistrez le nouveau fichier au **format .csv** sur votre ordinateur.



5. En haut de la page où figure le contenu de votre panier, cliquez sur **Télécharger le fichier .csv**.



6. Sélectionnez le fichier **.csv** créé



7. Ajouter au panier

